



«Получение Свидетельства ИНН из Личного кабинета налогоплательщика физического лица»

Как получить доступ к ЛК ФЛ?



С помощью учётной записи «Госуслуг»



Зайти в личный кабинет



Нажать «Войти через госуслуги (ЕСИА)»



Введите данные аккаунта «Госуслуг» и нажмите «войти».



При посещении налогового органа



Обратиться с паспортом в любой налоговый орган



Сотрудник налогового органа подключит к ЛК ФЛ и выдаст пароль



Пароль подлежит изменению при первом входе в ЛК ФЛ



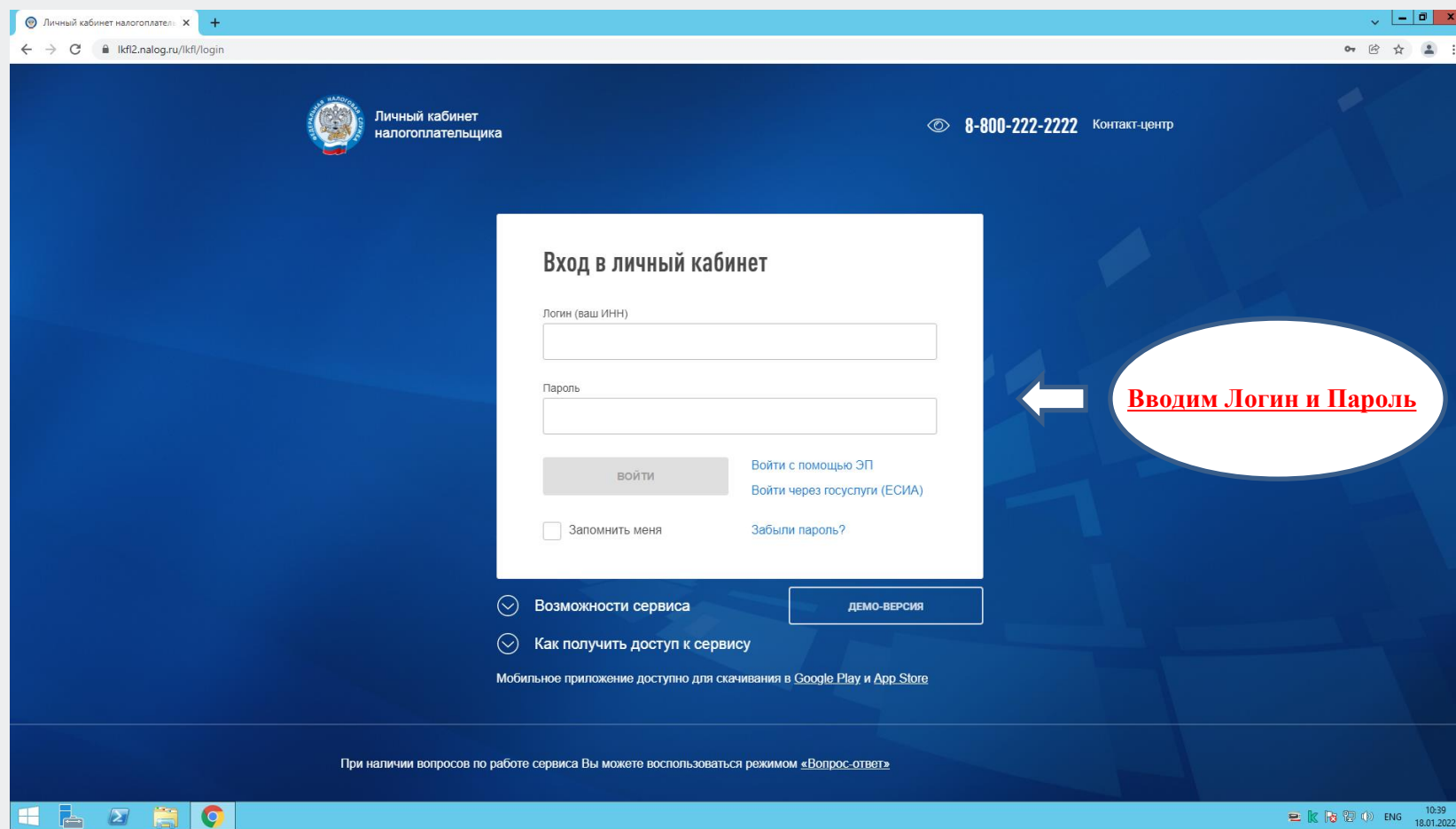
С помощью электронной подписи

Электронная подпись (ЭП) даёт доступ ко всем функциям личного кабинета и обладает высоким уровнем надёжности.

Ключи ЭП хранятся на специальной флешке — токене либо смарт-карте.

Носитель ключа и будет использоваться для регистрации

Вход в Личный кабинет налогоплательщика ФЛ через Интернет



Личный кабинет налогоплательщика

8-800-222-2222 Контакт-центр

Вход в личный кабинет

Логин (ваш ИНН)

Пароль

войти

[Войти с помощью ЭП](#)
[Войти через госуслуги \(ЕСИА\)](#)
[Забыли пароль?](#)

☐ Запомнить меня

Возможности сервиса

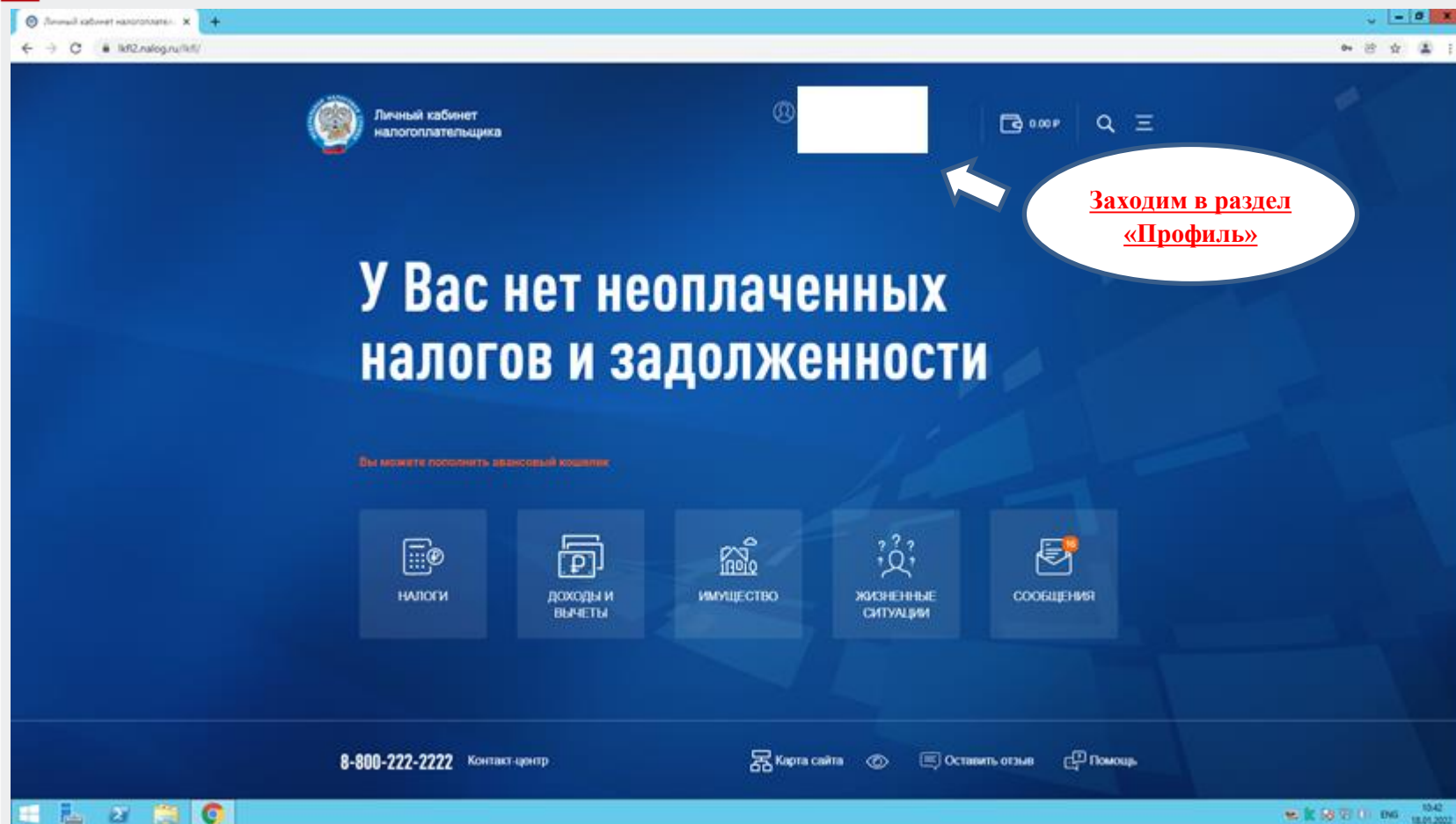
Как получить доступ к сервису

Мобильное приложение доступно для скачивания в [Google Play](#) и [App Store](#)

При наличии вопросов по работе сервиса Вы можете воспользоваться режимом «[Вопрос-ответ](#)»

Вводим Логин и Пароль

Необходимо получить электронную подпись



Выбираем закладку
«Получить ЭП»

[Главная](#) / [Профиль](#) / [Получить ЭП](#)

Профиль

[УЧАСТИЕ В ОРГАНИЗАЦИЯХ](#)

[ИСТОРИЯ ДЕЙСТВИЙ](#)

[получить эп](#)

[СВЕДЕНИЯ О БАНКОВСКИХ СЧЕТАХ](#)

[СЧЕТА ЗА РУБ.](#) < >

Создайте новую облачную электронную подпись (неквалифицированную) или подключите имеющуюся, выданную [Удостоверяющим центром](#), аккредитованным Минкомсвязи России (квалифицированную).

[? Помощь по использованию электронной подписи](#)

Выберите вариант хранения электронной подписи

☒ **Ключ электронной подписи хранится в защищенной системе ФНС России (рекомендовано)**

ЭП можно использовать при работе на любых мобильных устройствах.

Внимание! Для работы с новой версией Личного кабинета требуется новая электронная подпись (ЭП). Данная ЭП действительна только в рамках взаимодействия с налоговыми органами через новую версию сервиса «Личный кабинет налогоплательщика для физических лиц».

☐ **Электронная подпись хранится на Вашей рабочей станции**

Устанавливается на ваш компьютер. Не поддерживается работа на мобильных устройствах. Необходимо обеспечить защиту ключа электронной подписи на Вашем компьютере от посторонних лиц.

Внимание! Пользователю предоставляется возможность скачать один сертификат сроком действия один год. Рекомендуем Вам осуществить установку сертификата на компьютер, с которого Вы чаще всего осуществляете вход в сервис. После установки сертификата Вы сможете перенести его на другой компьютер.

☐ **Регистрация имеющейся квалифицированной подписи**

Если у Вас уже есть квалифицированная электронная подпись, выданная Удостоверяющим центром, аккредитованным Минкомсвязи России, ее необходимо зарегистрировать в системе электронного документооборота ФНС России.



Получить ЭП

СНИЛС

Адрес места жительства (пребывания)

Доступ к сертификату по паролю

Необходимые условия ввода пароля:

- Не менее 6 символов
- Прописные латинские буквы (A-Z)
- Строчные латинские буквы (a-z)
- Арабские цифры (0-9)

Установите пароль для доступа*

•

Показать

Введите пароль еще раз*

Показать

Доступ к сертификату по биометрии

Использовать биометрию для доступа к
ключу электронной подписи

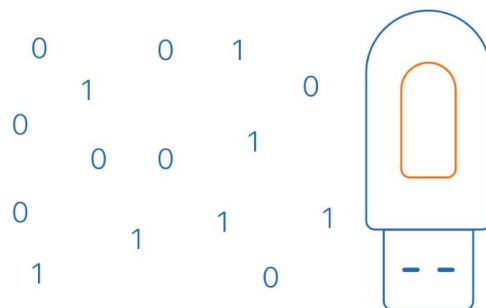


ОТПРАВИТЬ ЗАПРОС

Устанавливаем пароль
ЭП и нажимаем кнопку
«Отправить запрос»

← Электронная подпись

Генерация электронной подписи



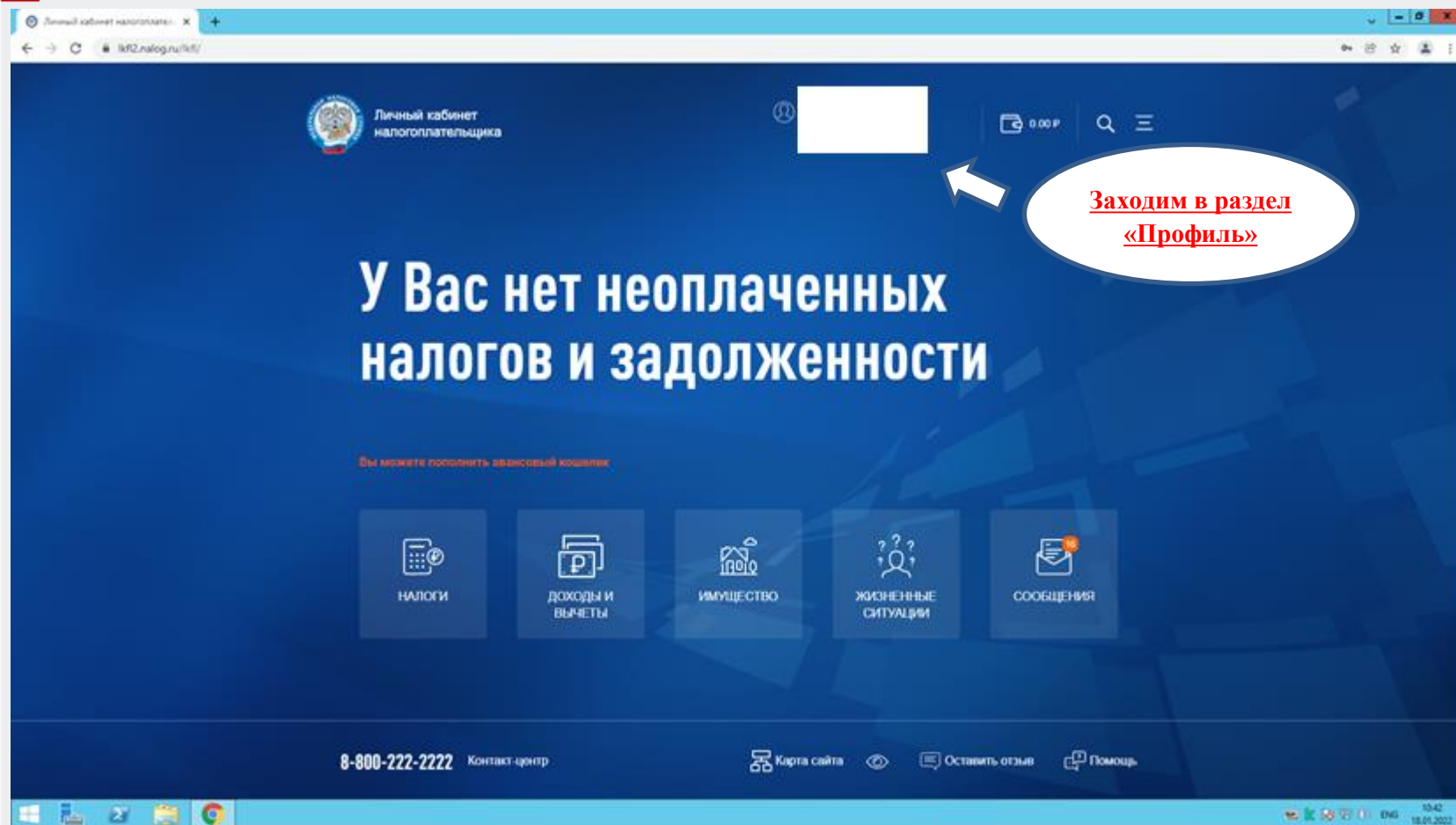
Для Вас генерируется сертификат электронной подписи. Процесс может занять от нескольких минут до нескольких часов.

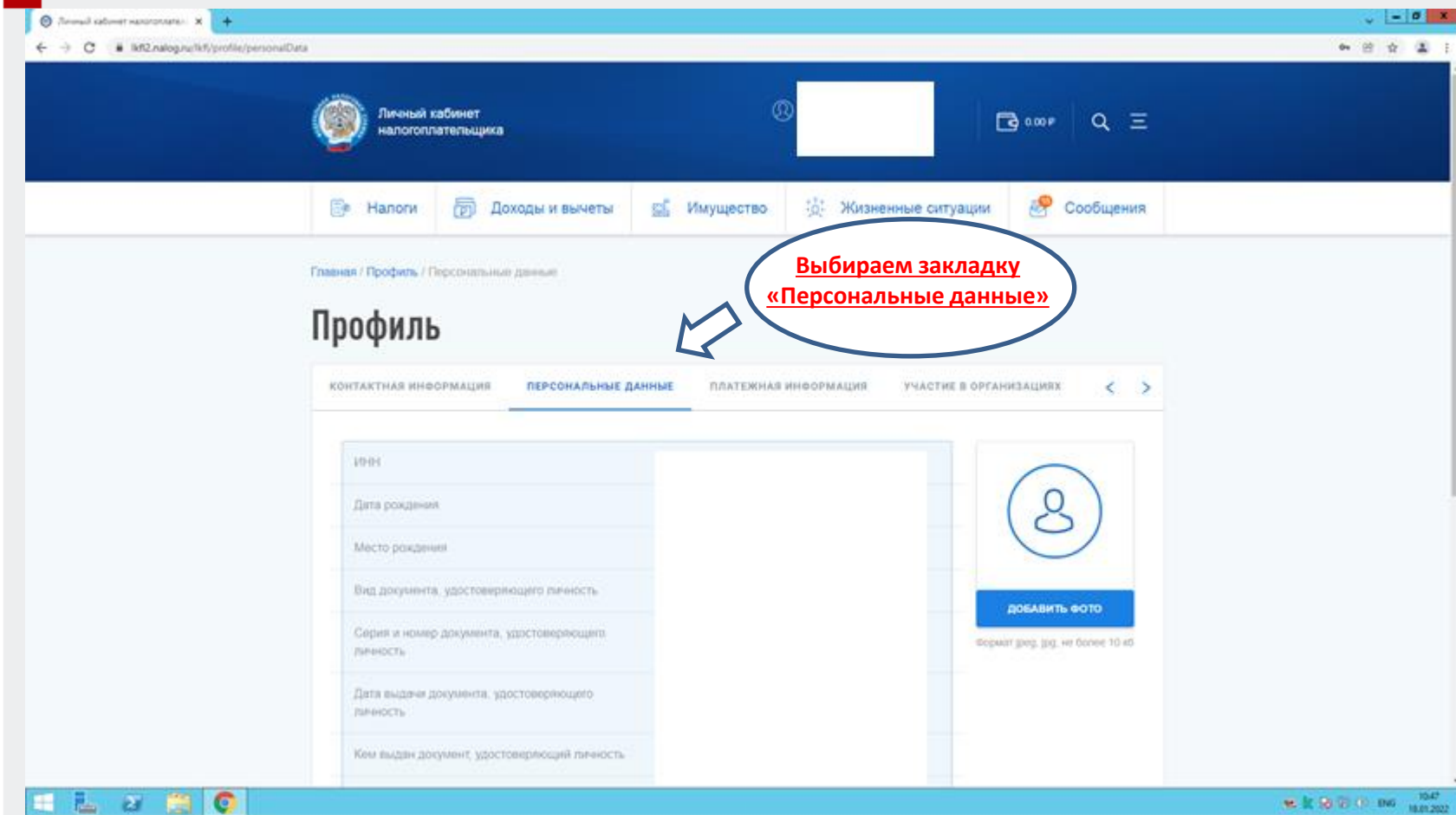
Вы можете продолжить работу в «Личном кабинете» или в случае необходимости выйти из «Личного кабинета» - информация о готовности сертификата появится при следующем входе на эту страницу.



Как получить Свидетельство ИНН в ЛК ФЛ?

Вариант 1






Личный кабинет налогоплательщика: x Свидетельство ИНН можно получить: x ИНН теперь можно получить: x +

← → C klf2.nalog.ru/klf/profile/personalData

КОНТАКТНАЯ ИНФОРМАЦИЯ **ПЕРСОНАЛЬНЫЕ ДАННЫЕ** ПЛАТЕЖНАЯ ИНФОРМАЦИЯ УЧАСТИЕ В ОРГАНИЗАЦИЯХ < >

ИНН	
Дата рождения	
Место рождения	
Вид документа, удостоверяющего личность	
Серия и номер документа, удостоверяющего личность	
Дата выдачи документа, удостоверяющего личность	
Кем выдан документ, удостоверяющий личность	
Код подразделения	
СНИЛС	
Адрес места жительства (места пребывания при отсутствии места жительства)	

ДОБАВИТЬ ФОТО

Формат: jpeg, jpg, не более 10 кб

УТОЧНИТЬ ПЕРСОНАЛЬНЫЕ ДАННЫЕ

1 Для получения свидетельства ИНН в электронном виде заполните заявление о постановке на учет

Направляем заявление о постановке физического лица на учет в налоговом органе

Личный кабинет налогоплательщика

Итого: 1000 руб. 00 коп.

Налоги Доходы и вычеты Имущество Жизненные ситуации Сообщения

Главная / Жизненные ситуации / Документы и справки / Заявление физического лица о постановке на учет в налоговом органе

Заявление физического лица о постановке на учет в налоговом органе

1 ЗАПОЛНЕНИЕ 2 ПОДТВЕРЖДЕНИЕ 3 ОТПРАВКА

Данные налогоплательщика:

Налоговый орган

Направить запрос в налоговый орган *

0300 — Управление ФНС России по Республике Бурятия

Сведения о налогоплательщике

Выберите признак адреса в РФ *

☒ Место жительства ☐ Место пребывания (при отсутствии места жительства)

НАЗАД ДАЛЕЕ

Нажимаем кнопку «Далее»

Личный кабинет налогоплательщика

km2.nalog.ru/kmf/situations/referenceMaterials/innCertificateRequest

Заявление физического лица о постановке на учет в налоговом органе

1 ЗАПОЛНЕНИЕ 2 ПОДТВЕРЖДЕНИЕ 3 ОТПРАВКА

Данные налогоплательщика:

Налоговый орган

Направить запрос в налоговый орган *

0300 — Управление ФНС России по Республике Бурятия


Сведения о налогоплательщике

Выберите признак адреса в РФ *

☒ Место жительства ☐ Место пребывания (при отсутствии места жительства)

Проверьте правильность введенной информации. Для продолжения нажмите «Отправить»

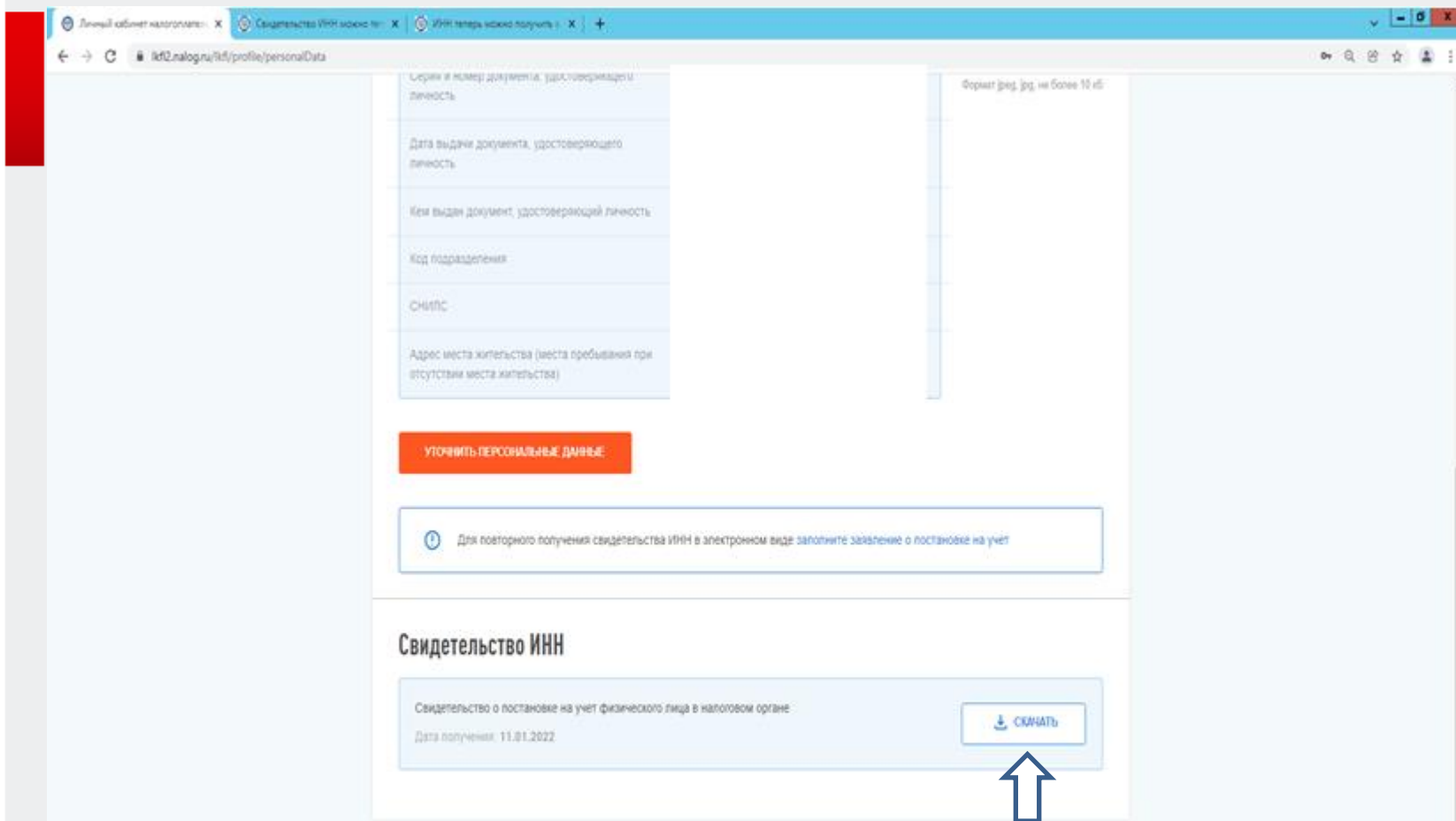
Сформированное заявление

 Заявление физического лица о постановке на учет в налоговом органе

Введите пароль к сертификату ЭП *

НАЗАД ОТПРАВИТЬ

Вводим пароль ЭП (полученный ранее) и нажимаем кнопку «Отправить»



В разделе «Профиль» появится возможность скачать ИНН неограниченное количество раз.

Готовый файл формируется в формате PDF.

Свидетельство ИНН подписывается электронной подписью непосредственно в сервисе и имеет такую же юридическую силу, как и бумажный документ, подписанный должностным лицом налогового органа и заверенное печатью.

Федеральная налоговая служба

СВИДЕТЕЛЬСТВО

О ПОСТАНОВКЕ НА УЧЕТ ФИЗИЧЕСКОГО ЛИЦА В НАЛОГОВОМ ОРГАНЕ

Настоящее свидетельство подтверждает, что

пол _____ дата рождения _____

место рождения _____

поставлен(а) на учет в соответствии с Налоговым кодексом Российской Федерации

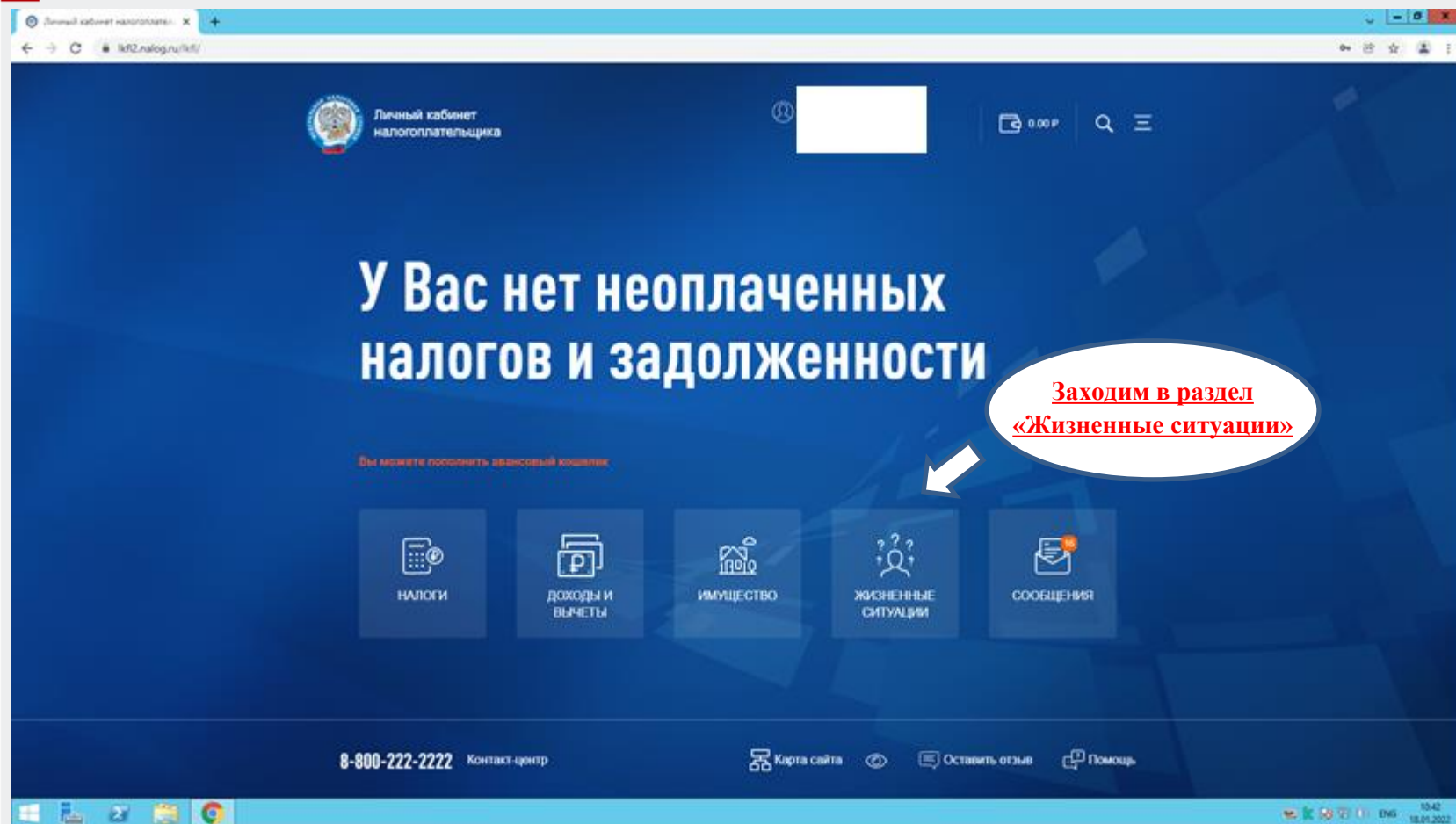
с присвоением _____ ИНН _____



Свидетельство о постановке на учет физического лица в налоговом органе в электронной форме, подписанное усиленной квалифицированной электронной подписью, равнозначно свидетельству о постановке на учет физического лица в налоговом органе, подписанному собственноручной подписью должностного лица налогового органа и заверенному печатью налогового органа (пункты 1 и 3 статьи 6 Федерального закона от 6 апреля 2011 г. № 63-ФЗ «Об электронной подписи»).

Как получить Свидетельство ИНН в ЛК ФЛ?

Вариант 2




Главная / Жизненные ситуации

Жизненные ситуации

Популярны сейчас

 Распорядиться
переплатой

 Подать заявление на
льготу

 Подать декларацию
3-НДФЛ

 Запрос справки о
состоянии расчетов


Все жизненные ситуации

 Распорядиться переплатой


Вы можете перечислить эти деньги в оплату другого налога или вернуть их на свой банковский счет.

 В личном кабинете нет информации о моем имуществе

Если Вы не увидели информацию о вашем имуществе в личном кабинете, то сообщите нам об этом.

 Подать заявление о льготе

Многодетным семьям, инвалидам, пенсионерам и некоторым другим группам граждан полагаются льготы при оплате налогов. Для этого требуется сообщить о льготе и выбрать льготный объект.

 Информировать о счете в банке,
расположенном за пределами РФ

Операции с зарубежными счетами.

 Прочие ситуации

Технические проблемы, жалобы на работу налогового органа, постановка и снятие с учета.

 Подать декларацию 3-НДФЛ

Вы можете заполнить и отправить новую декларацию.

 Уточнить информацию об объектах
налогообложения и (или) сумме налога

Если Вы заметили в личном кабинете или налоговом уведомлении неправильные данные, то сообщите об этом.

 Запросить справку и другие документы

Справки о состоянии расчетов, акты совместной сверки и справки об исполнении обязанностей по оплате налогов.

 Изменение персональных данных

Если Вы нашли ошибку в своих персональных данных (ФИО, адрес, паспортные данные), сообщите нам об этом.

 Подача заявления на налоговые вычеты

Получить налоговый вычет.

**Переходим в
раздел «Запросить
справку и другие
документы»**

Главная / Жизненные ситуации / Документы и справки

Документы и справки

Документы и справки



Запрос акта совместной сверки

Запрос справки о состоянии расчетов

Запрос справки об исполнении обязанности по оплате налогов

Получить справку о подтверждении права на получение имущественных вычетов

[Получить справку о подтверждении права на получение социальных вычетов](#)

Получить справку о подтверждении факта получения (неполучения) социального вычета

Получить выписку из Единого государственного реестра налогоплательщиков (ЕГРН)

Получить свидетельство ИНН

НАЗАД



Личный кабинет налогоплательщика

← → ↻ lk2.nalog.ru/lk8/situations/referenceMaterials/innCertificateRequest

Налоги Доходы и вычеты Имущество Жизненные ситуации Сообщения

Главная / Жизненные ситуации / Документы и справки / Заявление физического лица о постановке на учет в налоговом органе

Заявление физического лица о постановке на учет в налоговом органе

1 ЗАПОЛНЕНИЕ 2 ПОДТВЕРЖДЕНИЕ 3 ОТПРАВКА

✓ Данные налогоплательщика:

Налоговый орган

Направить запрос в налоговый орган *

0300 — Управление ФНС России по Республике Бурятия

Сведения о налогоплательщике

Выберите признак адреса в РФ *

☒ Место жительства ☐ Место пребывания (при отсутствии места жительства)


НАЗАД ДАЛЕЕ

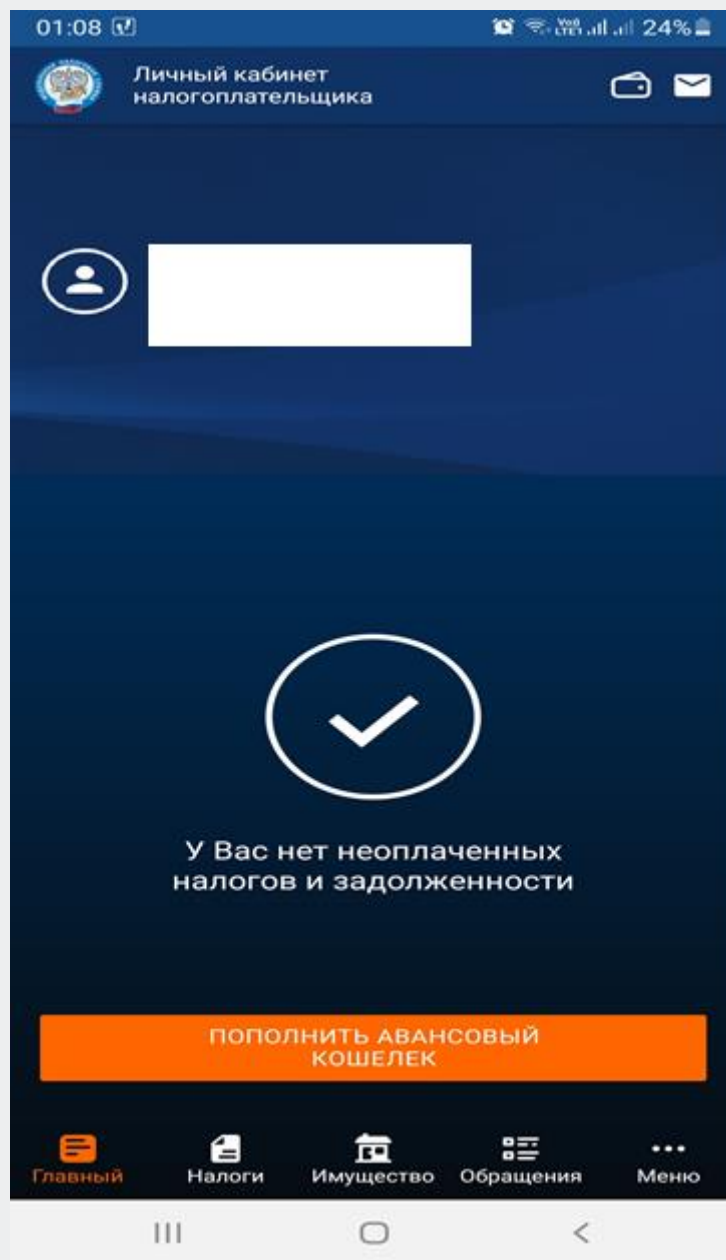
Нажимаем кнопку «Далее»

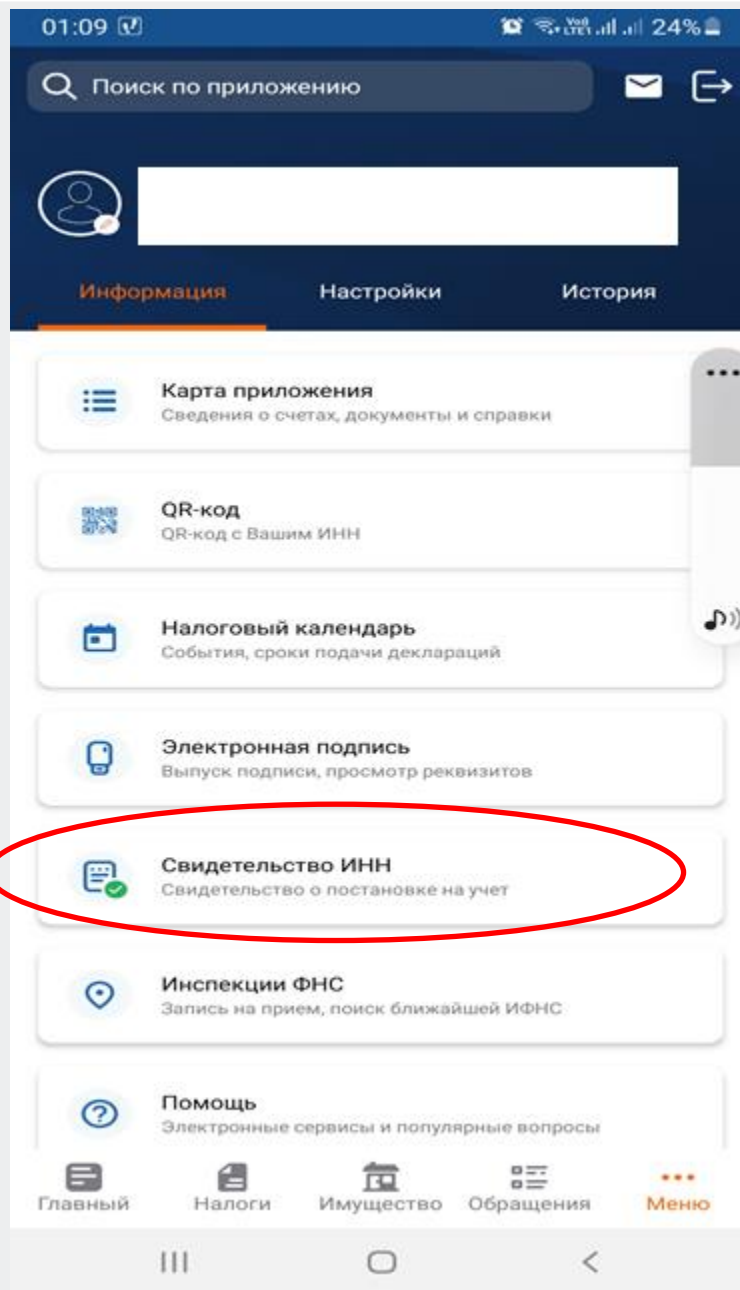
Следующие шаги аналогично Варианту 1

Вход в Личный кабинет налогоплательщика ФЛ через мобильное приложение

(доступно пользователям смартфонов на платформах Android и iOS. Найти его можно в App Store и GooglePlay по названию «Налоги ФЛ».)








MTS RUS 4G Tele2 84 % 13:29

← 1/3 !

Заявление физического лица о постановке на учет в налоговом органе

Информация об отправителе >

Налоговый орган*
0300 - Управление ФНС России по Республике Бурятия

 Добавить ИФНС

Сведения о налогоплательщике

Признак адреса в РФ*

☒ Место жительства

☐ Место пребывания (при отсутствии места жительства)

ДАЛЕЕ

□ ○ ◀ ▶

← 2/3 ⓘ

Информация об отправителе >

Налоговый орган
0300 - Управление ФНС России по
Республике Бурятия

Данные заявления

Пол

Гражданство
Гражданин Российской Федерации

Страна, гражданином которой вы являетесь
643 - РОССИЯ

Признак адреса в РФ

ОТПРАВИТЬ

Следующие шаги аналогично Вариантам 1,2



СПАСИБО ЗА ВНИМАНИЕ!